TT.MM.JJJJ	TN	TX	TM	LN	LX	LM	RR	FN	FX	DDM	GLS	GTZ
01.03.2018	-12,4	-2,9	-8,3	50	70	62,3	0,0	9,5	41,0	85,9	0,0	-28,3
02.03.2018	-10,1	-2,9	-6,5	61	71	67,1	1,0	6,1	31,0	82,9	0,0	-26,5
03.03.2018	-6,2	1,7	-2,9	66	77	71,0	1,3	3,4	18,0	85,7	0,0	-22,9
04.03.2018	-5,3	5,3	-1,3	67	81	76,3	0,0	1,6	18,4	77,6	0,0	-21,3
05.03.2018	-2,0	5,3	0,5	71	82	75,8	0,0	2,5	22,3	85,4	0,5	-19,5
06.03.2018	-2,0	2,3	-0,1	77	88	82,1	1,0	2,2	19,8	162,5	0,0	-20,1
07.03.2018	0,0	7,1	3,3	77	93	85,9	1,3	2,2	26,6	231,3	3,3	-16,7
08.03.2018	2,9	8,6	4,6	66	84	75,8	2,9	3,6	27,7	239,2	4,6	-15,4
09.03.2018	0,5	5,4	2,5	67	91	86,3	5,2	1,7	33,5	211,6	2,5	-17,5
10.03.2018	1,8	11,3	6,0	78	95	88,4	1,6	0,5	12,6	157,5	6,0	-14,0
11.03.2018	2,3	16,7	9,4	65	95	82,3	1,3	1,0	16,2	103,3	9,4	-10,6
12.03.2018	5,3	8,8	7,2	79	93	88,9	13,0	2,1	32,0	172,3	7,2	-12,8
13.03.2018	3,7	8,3	6,3	77	90	85,9	3,6	4,2	34,2	245,5	6,3	-13,7
14.03.2018	-0,1	4,6	2,9	84	92	88,8	0,0	1,9	19,8	216,6	2,9	-17,1
15.03.2018	-2,7	8,0	2,8	69	93	82,3	2,1	6,9	37,8	86,1	2,8	-17,2
16.03.2018	0,8	7,9	4,8	79	92	87,7	2,3	1,8	18,4	148,7	4,8	-15,2
17.03.2018	-4,5	0,8	-1,9	81	91	85,7	0,3	8,2	39,2	344,1	0,0	-21,9
18.03.2018	-5,6	-2,8	-4,3	68	83	74,6	0,0	8,8	42,2	360,0	0,0	-24,3
19.03.2018	-8,2	0,1	-4,1	58	71	65,6	0,0	6,2	28,8	241,8	0,0	-24,1
20.03.2018	-8,7	2,9	-2,5	55	78	70,3	0,5	1,9	25,6	166,0	0,0	-22,5
21.03.2018	-4,9	5,0	-0,6	50	81	68,5	0,0	2,4	20,2	183,9	0,0	-20,6
22.03.2018	-6,2	2,5	-1,7	57	85	71,9	1,3	2,7	30,2	169,8	0,0	-21,7
23.03.2018	0,0	5,2	1,7	79	91	85,9	0,0	1,4	15,5	222,3	1,7	-18,3
24.03.2018	-2,1	8,3	2,6	59	91	77,0	0,0	2,8	25,2	88,2	2,6	-17,4
25.03.2018	-3,9	11,9	3,3	56	85	71,5	0,0	1,1	14,8	229,2	3,3	-16,7
26.03.2018	-1,8	8,7	3,0	63	84	75,5	1,6	0,9	16,2	189,2	3,0	-17,0
27.03.2018	0,4	9,1	3,9	58	88	75,0	0,3	1,2	25,2	135,0	3,9	-16,1
28.03.2018	2,6	9,9	5,6	73	89	82,0	7,0	2,1	29,9	221,5	5,6	-14,4
29.03.2018	-0,6	8,5	4,9	62	91	77,1	0,0	3,8	34,6	220,1	4,9	-15,1
30.03.2018	-2,6	13,3	5,4	54	87	72,4	0,0	3,6	31,7	92,7	5,4	-14,6
31.03.2018	1,0	8,9	6,3	71	84	79,3	0,0	2,3	20,9	191,1	6,3	-13,7

Min	-12,4			50					m/s	km/h		
Max	1	16,7		1	95				9,5	42,2		
Mittel		11	1,7		10	78,0	12		3,3	18	175,7	
Summe			-0,80				47,6					
Frosttage	**19**											
Tropennächte	0					0,1	**18**		Bft5	**12**		
Eistage		**3**				1	**15**		Bft6	**3**		
Warmetage		0				5	**3**		Bft7	0		
Sommertage		0				10	**1**		Bft8	0		
Tropentage		0				25	0		Bft9	0		
						50	0		Bft10	0		
									Bft11	0		
Kältesumme			-34,3				Grünlandtemperatursumme				87,0	
	Jan - Mrz		-117,7							Gradtagszahl		-567,3

Tagesniederschlag - Tages Tiefst und Höchst Temperatur

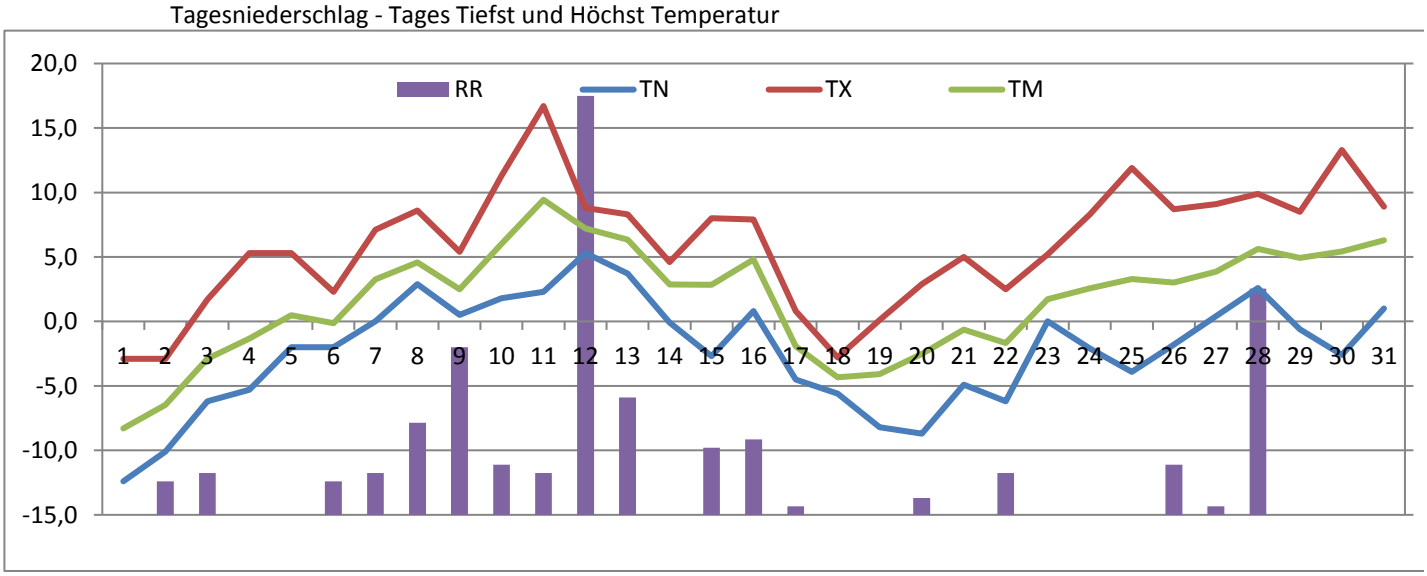

Mittlere Windrichtung und Tagesspitzenböe

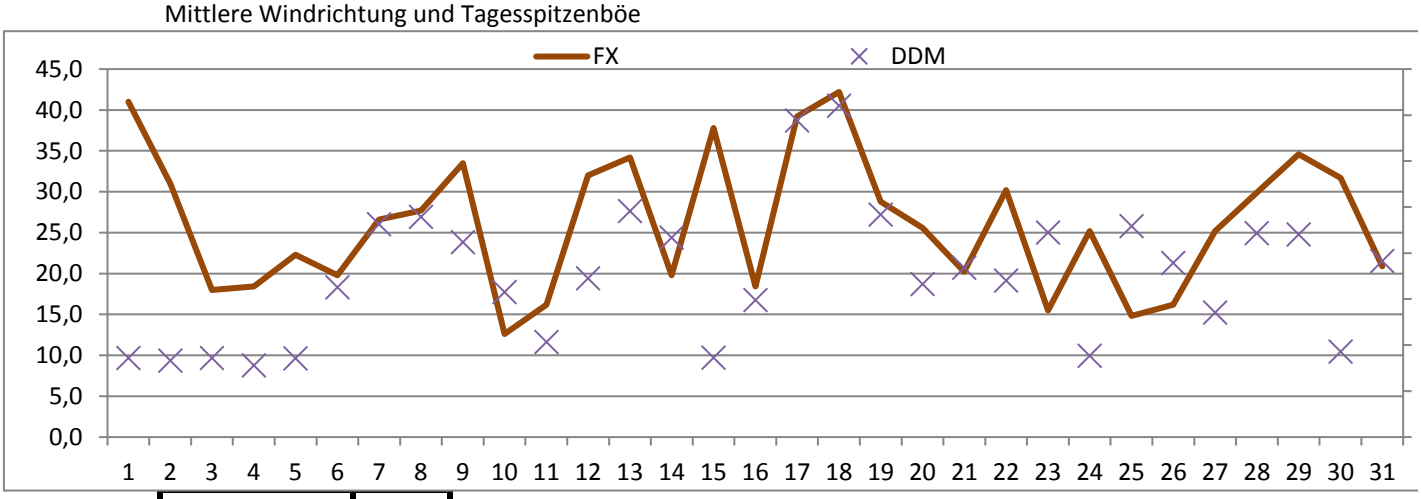

22	**NNE**	253	3,5
45	**NE**	272	3,8
68	**ENE**	1067	14,7
90	**E**	1268	17,5
112	**ESE**	251	3,5
135	**SE**	4	0,1
158	**SSE**	16	0,2
180	**S**	70	1,0
202	**SSW**	46	0,6
225	**SW**	729	10,0
248	**WSW**	1142	15,7
270	**W**	217	3,0
292	**WNW**	176	2,4
315	**NW**	79	1,1
338	**NNW**	63	0,9
360	**N**	1605	22,1

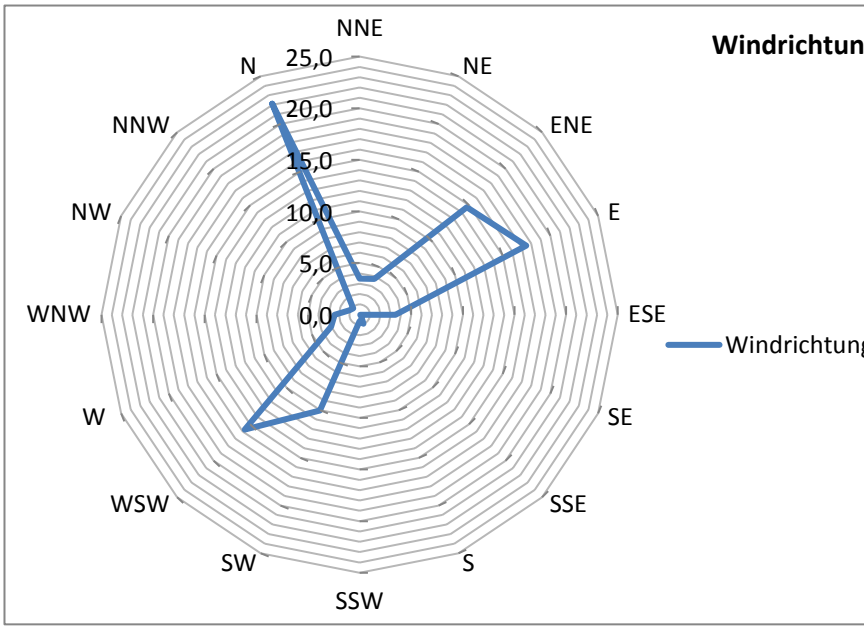


14,0
12,0
10,0
8,0
6,0
4,0
2,0
0,0

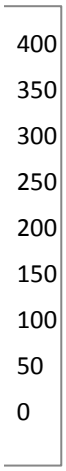
400
350
300
250
200
150
100
50
0


g
g